

ADMINISTRAÇÃO UM NOVO TEMPO

Ceará
GOVERNO MUNICIPAL de Mucambo
Consolidado

RELATÓRIO RESUMIDO DA EXECUÇÃO ORÇAMENTÁRIA
BALANÇO ORÇAMENTÁRIO
ORÇAMENTOS FISCAL E DA SEGURIDADE SOCIAL
1º Bimestre de 2013 (Janeiro a Fevereiro)

RREO - ANEXO I (LRF, Art. 52, Inciso I, alínea 'a' e 'b' do inciso II e § 10.)

R\$ 1,00

RECEITAS ORÇAMENTÁRIAS	PREVISÃO INICIAL	PREVISÃO ATUALIZADA (a)	RECEITAS REALIZADAS				SALDO A REALIZAR (a-c)
			NO BIMESTRE (b)	% b/a	ATÉ O BIMESTRE (c)	% c/a	
RECEITAS (exceto intra-orçamentárias) (I)	30.791.817,00	30.791.817,00	4.391.111,24	14,26	4.391.111,24	14,26	26.400.705,76
RECEITAS CORRENTES	26.556.251,00	26.556.251,00	4.391.111,24	16,54	4.391.111,24	16,54	22.165.139,76
RECEITA TRIBUTÁRIA	335.527,00	335.527,00	19.145,18	5,71	19.145,18	5,71	316.381,82
Impostos	327.342,00	327.342,00	13.630,26	4,16	13.630,26	4,16	313.711,74
Taxas	6.772,00	6.772,00	5.514,92	81,44	5.514,92	81,44	1.257,08
Contribuição de melhoria	1.413,00	1.413,00	0,00	0,00	0,00	0,00	1.413,00
RECEITA DE CONTRIBUIÇÕES	67.743,00	67.743,00	0,00	0,00	0,00	0,00	67.743,00
Contribuições de iluminação pública	67.743,00	67.743,00	0,00	0,00	0,00	0,00	67.743,00
RECEITA PATRIMONIAL	174.233,00	174.233,00	18.730,56	10,75	18.730,56	10,75	155.502,44
Receitas imobiliárias	3.180,00	3.180,00	0,00	0,00	0,00	0,00	3.180,00
Receitas de valores mobiliários	170.881,00	170.881,00	18.730,56	10,96	18.730,56	10,96	152.150,44
Outras receitas patrimoniais	172,00	172,00	0,00	0,00	0,00	0,00	172,00
RECEITA DE SERVIÇOS	460.166,00	460.166,00	0,00	0,00	0,00	0,00	460.166,00
TRANSFERÊNCIAS CORRENTES	25.457.108,00	25.457.108,00	4.338.625,81	17,04	4.338.625,81	17,04	21.118.482,19
Transferências intergovernamentais	25.072.576,00	25.072.576,00	4.313.893,56	17,21	4.313.893,56	17,21	20.758.682,44
Transferências de convênios	384.532,00	384.532,00	24.732,25	6,43	24.732,25	6,43	359.799,75
OUTRAS RECEITAS CORRENTES	61.474,00	61.474,00	14.609,69	23,77	14.609,69	23,77	46.864,31
Multa e juros de mora	6.858,00	6.858,00	0,00	0,00	0,00	0,00	6.858,00
Indenizações e restituições	8.106,00	8.106,00	1.441,39	17,78	1.441,39	17,78	6.664,61
Receita da dívida ativa	25.902,00	25.902,00	13.168,30	50,84	13.168,30	50,84	12.733,70
Receitas correntes diversas	20.608,00	20.608,00	0,00	0,00	0,00	0,00	20.608,00
RECEITAS DE CAPITAL	4.235.566,00	4.235.566,00	0,00	0,00	0,00	0,00	4.235.566,00
ALIENAÇÃO DE BENS	21.214,00	21.214,00	0,00	0,00	0,00	0,00	21.214,00
Alienação de bens móveis	14.143,00	14.143,00	0,00	0,00	0,00	0,00	14.143,00
Alienação de bens imóveis	7.071,00	7.071,00	0,00	0,00	0,00	0,00	7.071,00
TRANSFERÊNCIAS DE CAPITAL	4.214.352,00	4.214.352,00	0,00	0,00	0,00	0,00	4.214.352,00
Transferências intergovernamentais	1.606.919,00	1.606.919,00	0,00	0,00	0,00	0,00	1.606.919,00
Transferências de convênios	2.607.433,00	2.607.433,00	0,00	0,00	0,00	0,00	2.607.433,00
RECEITAS (intra-orçamentárias) (II)	0,00	0,00	0,00	0,00	0,00	0,00	0,00

N/A

CRP

RELATÓRIO RESUMIDO DA EXECUÇÃO ORÇAMENTÁRIA
 BALANÇO ORÇAMENTÁRIO
 ORÇAMENTOS FISCAL E DA SEGURIDADE SOCIAL
 1º bimestre de 2013 (Janeiro a Fevereiro)

RECEITAS CORRENTES		0,00	0,00	0,00	0,00	0,00	0,00	0,00	0,00	0,00
RECEITAS DE CAPITAL		0,00	0,00	0,00	0,00	0,00	0,00	0,00	0,00	0,00
SUBTOTAL DAS RECEITAS (III) = (I + II)		30.791.817,00	30.791.817,00	4.391.111,24	14,26	4.391.111,24	14,26	26.400.705,76		
OPERAÇÕES DE CREDITO / REFINANCIAMENTO (IV)										
OPERAÇÕES DE CREDITO INTERNAS										
Para refinanciamento da dívida mobiliária										
Para refinanciamento da dívida contratual										
OPERAÇÕES DE CREDITO EXTERNAS										
Para refinanciamento da dívida mobiliária										
Para refinanciamento da dívida contratual										
SUBTOTAL COM REFINANCIAMENTO (V) = (III + IV)		30.791.817,00	30.791.817,00	4.391.111,24	14,26	4.391.111,24	14,26	26.400.705,76		
DÉFICIT (VI)		-	-	-	-	0,00	-	-		
TOTAL (VII) = (V+VI)		30.791.817,00	30.791.817,00	4.391.111,24	14,26	4.391.111,24	-	-		
SALDOS DE EXERCÍCIOS ANTERIORES (utilizados para créditos adicionais) Superávit financeiro Reabertura de créditos adicionais		-	-	-	-	0,00 0,00	- -	- -		

DESPESAS ORÇAMENTÁRIAS	DOTAÇÃO INICIAL (d)	CRÉDITOS ADICIONAIS (+) (e)	DOTAÇÃO ATUALIZADA (f)=(d+e)	DESPESAS EMPENHADAS		DESPESAS LIQUIDADAS		SAÍDO A LIQUIDAR (f-g)
				NO BIMESTRE	ATÉ O BIMESTRE	NO BIMESTRE	ATÉ O BIMESTRE (g)	
DESPESAS (exceto intra-orçamentárias) (VIII)	30.791.817,00	0,00	30.791.817,00	8.964.501,65	8.964.501,65	2.930.053,49	2.930.053,49	27.861.763,51
DESPESAS CORRENTES	24.263.165,00	307.844,00	24.571.009,00	8.140.609,51	8.140.609,51	2.716.434,15	2.716.434,15	21.854.574,85
Pessoal e encargos so	13.079.837,00	-464.500,00	12.615.337,00	4.683.900,00	4.683.900,00	1.756.108,55	1.756.108,55	10.859.228,45
Juros e encargos da d	48.150,00	0,00	48.150,00	0,00	0,00	0,00	0,00	48.150,00

[Handwritten signatures and initials]

ADMINISTRAÇÃO UM NOVO TEMPO

Carará
 Governo Municipal de Mucambo
 Consórcio

RELATÓRIO RESUMIDO DA EXECUÇÃO ORÇAMENTÁRIA
 BALANÇO ORÇAMENTÁRIO
 ORÇAMENTOS FISCAL E DA SEGURIDADE SOCIAL
 1º bimestre de 2013 (Janeiro a Fevereiro)

Outras despesas corre	11.135.178,00	772.344,00	11.907.522,00	3.456.709,51	3.456.709,51	960.325,60	960.325,60	8,06	10.947.196,40
DESPESAS DE CAPITAL	6.395.870,00	-307.844,00	6.088.026,00	823.892,14	823.892,14	213.619,34	213.619,34	3,51	5.874.406,66
Investimentos	5.606.678,00	78.765,00	5.685.443,00	499.892,14	499.892,14	95.462,81	95.462,81	1,68	5.589.980,19
Inversões financeiras	25.651,00	0,00	25.651,00	0,00	0,00	0,00	0,00	0,00	25.651,00
Amortização de dívida	763.541,00	-386.609,00	376.932,00	324.000,00	324.000,00	118.156,53	118.156,53	31,35	258.775,47
Reserva de contingenci	132.782,00	0,00	132.782,00	0,00	0,00	0,00	0,00	0,00	132.782,00
DESPESAS (intra-									
Orçamentárias)(IX)	0,00	0,00	0,00	0,00	0,00	0,00	0,00	0,00	0,00
DESPESAS CORRENTES	0,00	0,00	0,00	0,00	0,00	0,00	0,00	0,00	0,00
DESPESAS DE CAPITAL	0,00	0,00	0,00	0,00	0,00	0,00	0,00	0,00	0,00

SUBTOTAL DAS	30.791.817,00	0,00	30.791.817,00	8.964.501,65	8.964.501,65	2.930.053,49	2.930.053,49	9,52	27.861.763,51
DESPESAS(X)=(VIII+IX)									
AMORTIZAÇÃO DA DÍVIDA /									
REFINANCIAMENTO (XI)									
AMORT. DA DÍVIDA INTER									
DÍVIDA MOBILIÁRIA									
Outras dívidas									
AMORT. DA DÍVIDA EXTER									
DÍVIDA MOBILIÁRIA									
Outras dívidas									
SUBTOTAL COM REFINANCIAMENTO (XII)=(X+XI)	30.791.817,00	0,00	30.791.817,00	8.964.501,65	8.964.501,65	2.930.053,49	2.930.053,49	9,52	27.861.763,51
SUPERAVIT (XIII)	-	-	-	-	-	-	-	-	-
TOTAL (XIV)=(XII+XIII)	30.791.817,00	0,00	30.791.817,00	8.964.501,65	8.964.501,65	2.930.053,49	2.930.053,49	9,52	27.861.763,51

FONTE: SISTEMA: Aspect Informática - UNIDADE RESPONSÁVEL: Prefeitura Municipal de Mucambo - DATA DA EMISSÃO: 19/02/2014 - HORA DA EMISSÃO: 17:14:03

Notas: (*) - No modelo da STN inexistente coluna para reduções de dotação. Por este motivo, as reduções foram deduzidas na própria coluna de 'Creditos adicionais', motivo pelo qual esta coluna poderá conter valores negativos, não sendo portanto nenhum erro ser exibido valores negativos na coluna 'Creditos adicionais'.




NET

Ceará
Governo Municipal de Mucambo
Consolidado

ADMINISTRAÇÃO UM NOVO TEMPO

RELATÓRIO RESUMIDO DA EXECUÇÃO ORÇAMENTÁRIA
BALANÇO ORÇAMENTÁRIO
ORÇAMENTOS FISCAL E DA SEGURIDADE SOCIAL
1º Bimestre de 2013 (Janeiro a Fevereiro)

Pag.: 01


WILEBALDO MELO AGUIAR
Prefeito Municipal


SHAIS AGUIAR PARENTE
Secretária de Finanças


NAYARA LIMA ALCANTARA
CONTROLADORA

ADMINISTRAÇÃO UM NOVO TEMPO

Ceará
 Governo Municipal de Mucambo
 Consolidado

RREO - Anexo 2 (LRF, Art. 52, inciso II, alínea 'c')

RELATÓRIO RESUMIDO DA EXECUÇÃO ORÇAMENTÁRIA
 DEMONSTRATIVO DA EXECUÇÃO DAS DESPESAS POR FUNÇÃO/SUBFUNÇÃO
 ORÇAMENTO FISCAL E DA SEGURIDADE SOCIAL
 1º Bimestre de 2013 (Janeiro a Fevereiro)

FUNÇÃO / SUBFUNÇÃO	DOTAÇÃO INICIAL	DOTAÇÃO ATUALIZADA (a)	DESPESAS EMPENHADAS		DESPESAS LIQUIDADAS		%	%	SAÍDO A LIQUIDAR (a-b)
			NO BIMESTRE	ATÉ O BIMESTRE	NO BIMESTRE	ATÉ O BIMESTRE (b)			
DESPESAS (EXCETO INTRA-ORÇAMENTARIAS) (1)	30.791.817,00	30.791.817,00	8.964.501,65	8.964.501,65	2.930.053,49	2.930.053,49	100,00	9,52	27.861.763,51
LEGISLATIVA	940.194,00	940.194,00	0,00	0,00	0,00	0,00	0,00	0,00	940.194,00
Ação Legislativa	940.194,00	940.194,00	0,00	0,00	0,00	0,00	0,00	0,00	940.194,00
ADMINISTRAÇÃO	2.874.506,00	3.070.306,00	1.308.944,56	1.308.944,56	516.979,71	516.979,71	17,64	16,84	2.553.326,19
Planejamento e Orçamento	154.951,00	154.951,00	48.266,00	48.266,00	14.539,00	14.539,00	0,50	9,38	140.412,00
Administração Geral	2.606.622,00	2.802.422,00	1.238.478,56	1.238.478,56	495.040,71	495.040,71	16,90	17,66	2.307.381,29
Controle Interno	98.440,00	98.440,00	22.200,00	22.200,00	7.400,00	7.400,00	0,25	7,52	91.040,00
Policiamento	14.493,00	14.493,00	0,00	0,00	0,00	0,00	0,00	0,00	14.493,00
SEGURANÇA PÚBLICA	270.389,00	273.389,00	11.220,00	11.220,00	5.775,00	5.775,00	0,20	2,11	267.614,00
Policiamento	270.389,00	273.389,00	11.220,00	11.220,00	5.775,00	5.775,00	0,20	2,11	267.614,00
ASSISTÊNCIA SOCIAL	1.497.717,00	1.560.717,00	228.133,34	228.133,34	89.048,88	89.048,88	3,04	5,71	1.471.668,12
Administração Geral	405.538,00	468.538,00	224.233,34	224.233,34	88.398,88	88.398,88	3,02	18,87	380.139,12
Assistência ao Idoso	67.838,00	67.838,00	0,00	0,00	0,00	0,00	0,00	0,00	67.838,00
Assistência à Criança e ao Adolescente	197.298,00	197.298,00	3.900,00	3.900,00	650,00	650,00	0,02	0,33	196.648,00
Assistência Comunitária	827.043,00	827.043,00	0,00	0,00	0,00	0,00	0,00	0,00	827.043,00
SAÚDE	7.696.564,00	7.572.908,00	3.055.121,76	3.055.121,76	644.303,41	644.303,41	21,99	8,51	6.928.604,59
Administração Geral	2.396.623,00	2.291.623,00	1.446.507,84	1.446.507,84	467.938,89	467.938,89	15,97	20,42	1.823.684,11
Atenção Básica	2.714.383,00	2.776.383,00	524.889,38	524.889,38	21.572,26	21.572,26	0,74	0,78	2.754.810,74
Assistência Hospitalar e Ambulatorial	2.159.449,00	2.033.793,00	1.022.289,16	1.022.289,16	154.792,26	154.792,26	5,28	7,61	1.879.000,74
Suporte Profilático e Terapêutico	171.204,00	171.204,00	0,00	0,00	0,00	0,00	0,00	0,00	171.204,00
Vigilância Sanitária	125.890,00	125.890,00	0,00	0,00	0,00	0,00	0,00	0,00	125.890,00
Vigilância Epidemiológica	129.015,00	174.015,00	61.435,38	61.435,38	0,00	0,00	0,00	0,00	174.015,00
TABALHO	346.994,00	346.994,00	50.000,00	50.000,00	45.147,19	45.147,19	1,54	13,01	301.846,81
Proteção e Benefícios ao Trabalhador	346.994,00	346.994,00	50.000,00	50.000,00	45.147,19	45.147,19	1,54	13,01	301.846,81
EDUCAÇÃO	12.167.873,00	11.995.164,00	3.403.790,49	3.403.790,49	1.177.483,55	1.177.483,55	40,19	9,82	10.817.780,45
Alimentação e Nutrição	33.086,00	53.086,00	29.967,60	29.967,60	0,00	0,00	0,00	0,00	53.086,00

[Handwritten signature]

[Handwritten mark]

ADMINISTRAÇÃO UM NOVO TEMPO

Ceará
Governo Municipal de Mucambo
Consolidado

RELATÓRIO RESUMIDO DA EXECUÇÃO ORÇAMENTÁRIA
DEMONSTRATIVO DA EXECUÇÃO DAS DESPESAS POR FUNÇÃO/SUBFUNÇÃO
ORÇAMENTO FISCAL E DA SEGURIDADE SOCIAL
1º bimestre de 2013 (Janeiro a Fevereiro)

FUNÇÃO / SUBFUNÇÃO	DOTAÇÃO INICIAL	DOTAÇÃO ATUALIZADA (a)	DESPESAS EMPENHADAS		DESPESAS LIQUIDADAS		%	%	SALDO A LIQUIDAR (a-b)
			NO BIMESTRE	ATÉ O BIMESTRE	NO BIMESTRE	ATÉ O BIMESTRE (b)			
Ensino Fundamental	9.753.587,00	9.480.978,00	3.225.174,99	3.225.174,99	1.137.779,75	1.137.779,75	38,83	12,00	8.343.198,25
Ensino Médio	126.009,00	126.009,00	0,00	0,00	0,00	0,00	0,00	0,00	126.009,00
Ensino Superior	49.140,00	49.140,00	0,00	0,00	0,00	0,00	0,00	0,00	49.140,00
Educação Infantil	2.031.212,00	2.111.212,00	148.647,90	148.647,90	39.703,80	39.703,80	1,36	1,88	2.071.508,20
Educação de Jovens e Adultos	162.409,00	162.409,00	0,00	0,00	0,00	0,00	0,00	0,00	162.409,00
Outros Encargos Especiais	6.430,00	6.430,00	0,00	0,00	0,00	0,00	0,00	0,00	6.430,00
CULTURA	403.125,00	353.125,00	9.500,00	9.500,00	7.417,00	7.417,00	0,25	2,10	345.708,00
Difusão Cultural	403.125,00	353.125,00	9.500,00	9.500,00	7.417,00	7.417,00	0,25	2,10	345.708,00
URBANISMO	2.625.131,00	2.699.596,00	412.724,50	412.724,50	276.233,07	276.233,07	9,43	10,23	2.423.362,93
Infra-estrutura Urbana	350.770,00	350.770,00	105.930,23	105.930,23	26.214,80	26.214,80	0,89	7,47	324.555,20
Serviços Urbanos	2.144.491,00	2.295.491,00	306.794,27	306.794,27	250.018,27	250.018,27	8,53	10,89	2.046.472,73
Lazer	129.870,00	52.335,00	0,00	0,00	0,00	0,00	0,00	0,00	52.335,00
HABITAÇÃO	57.245,00	57.245,00	0,00	0,00	0,00	0,00	0,00	0,00	57.245,00
Habitacão Urbana	57.245,00	57.245,00	0,00	0,00	0,00	0,00	0,00	0,00	57.245,00
SAQUEAMENTO	168.709,00	168.709,00	0,00	0,00	0,00	0,00	0,00	0,00	168.709,00
Saneamento Básico Urbano	168.709,00	168.709,00	0,00	0,00	0,00	0,00	0,00	0,00	168.709,00
GESTÃO AMBIENTAL	39.100,00	39.100,00	0,00	0,00	0,00	0,00	0,00	0,00	39.100,00
Recursos Hídricos	39.100,00	39.100,00	0,00	0,00	0,00	0,00	0,00	0,00	39.100,00
AGRICULTURA	453.043,00	461.043,00	109.617,00	109.617,00	32.080,05	32.080,05	1,09	6,94	429.967,95
Administração geral	200.047,00	209.047,00	109.617,00	109.617,00	32.080,05	32.080,05	1,09	15,35	176.966,95
Abastecimento	180.276,00	180.276,00	0,00	0,00	0,00	0,00	0,00	0,00	180.276,00
Extensão Rural	72.720,00	72.720,00	0,00	0,00	0,00	0,00	0,00	0,00	72.720,00
COMÉRCIO E SERVIÇOS	115.013,00	115.013,00	25.000,00	25.000,00	8.120,00	8.120,00	0,28	7,06	106.893,00
Administração Geral	115.013,00	115.013,00	25.000,00	25.000,00	8.120,00	8.120,00	0,28	7,06	106.893,00
ENERGIA	85.600,00	85.600,00	0,00	0,00	0,00	0,00	0,00	0,00	85.600,00
Energia Elétrica	85.600,00	85.600,00	0,00	0,00	0,00	0,00	0,00	0,00	85.600,00
TRANSPORTE	231.618,00	231.618,00	450,00	450,00	450,00	450,00	0,02	0,19	231.168,00
Transporte Rodoviário	231.618,00	231.618,00	450,00	450,00	450,00	450,00	0,02	0,19	231.168,00
DESPORTE E LAZER	284.174,00	284.174,00	26.000,00	26.000,00	8.859,10	8.859,10	0,30	3,11	276.314,90

NLd

0000

ADMINISTRAÇÃO UM NOVO TEMPO

Ceará
 Governo Municipal de Mucambo
 Consolidado

RELATÓRIO RESUMIDO DA EXECUÇÃO ORÇAMENTÁRIA
 DEMONSTRATIVO DA EXECUÇÃO DAS DESPESAS POR FUNÇÃO/SUBFUNÇÃO
 ORÇAMENTO FISCAL E DA SEGURIDADE SOCIAL
 1º bimestre de 2013 (Janeiro a Fevereiro)

RREO - Anexo 2 (LRF, Art. 52, inciso II, alínea 'c')

FUNÇÃO / SUBFUNÇÃO	DOTAÇÃO INICIAL	DOTAÇÃO ATUALIZADA (a)	DESPESAS EMPENHADAS		DESPESAS LIQUIDADAS		%	%	SALDO A LIQUIDAR (a-b)
			NO BIMESTRE	ATÉ 0 BIMESTRE	NO BIMESTRE	ATÉ 0 BIMESTRE (b)			
Administração Geral	120.085,00	121.085,00	26.000,00	26.000,00	8.859,10	8.859,10	0,30	7,32	112.225,90
Desporto Comunitário	164.089,00	164.089,00	0,00	0,00	0,00	0,00	0,00	0,00	164.089,00
ENCARGOS ESPECIAIS	402.040,00	402.040,00	324.000,00	324.000,00	118.156,53	118.156,53	4,03	29,39	283.883,47
Refinanciamento de Dívida	402.040,00	402.040,00	324.000,00	324.000,00	118.156,53	118.156,53	4,03	29,39	283.883,47
RESERVA DE CONTINGÊNCIA	132.782,00	132.782,00	0,00	0,00	0,00	0,00	0,00	0,00	132.782,00
Reserva de Contingência	132.782,00	132.782,00	0,00	0,00	0,00	0,00	0,00	0,00	132.782,00
DESPESAS (INTRA-ORÇAMENTARIAS) (II)	0,00	0,00	0,00	0,00	0,00	0,00	0,00	0,00	0,00
TOTAL (III) = (I + II)	30.791.817,00	30.791.817,00	8.964.501,65	8.964.501,65	2.930.053,49	2.930.053,49	100,00	9,52	27.861.763,51

FONTE: SISTEMA: ASPEC Informática - UNIDADE RESPONSÁVEL: Prefeitura Municipal de Mucambo - DATA DA EMISSÃO: 19/02/2014 - HORA DA EMISSÃO: 17:14:11

WILIBALDO MELO AGUIAR
 Prefeito Municipal

[Assinatura]

THAYS AGUIAR PARENTE
 Secretária de Finanças

MAYARA LIMA RILCANTARA
 CONTROLADORA

[Assinatura]

ADMINISTRAÇÃO UM NOVO TEMPO

Ceará
 Governo Municipal de Mucambo
 Consolidado

RELATÓRIO RESUMIDO DA EXECUÇÃO ORÇAMENTÁRIA
 DEMONSTRATIVO DA RECEITA CORRENTE LÍQUIDA
 ORÇAMENTO FISCAL E DA SEGURIDADE SOCIAL
 1º bimestre de 2013 (até Fevereiro)

RREO - ANEXO 3 (LRF, Art. 53, inciso I)

ESPECIFICAÇÃO	EVOLUÇÃO DA RECEITA REALIZADA NOS ÚLTIMOS 12 MESES												TOTAL (ÚLTIMOS 12 MESES)	PREVISÃO ATUALIZADA EXERCÍCIO	
	Mar/2012	Abr/2012	Mai/2012	Jun/2012	Jul/2012	Ago/2012	Sep/2012	Out/2012	Nov/2012	Dez/2012	Jan/2013	Fev/2013			
RECEITAS CORRENTES (I)	0,00	0,00	0,00	0,00	0,00	0,00	0,00	0,00	0,00	0,00	0,00	0,00	0,00	4.967.178,65	29.741.381,00
Receita tributária	0,00	0,00	0,00	0,00	0,00	0,00	0,00	0,00	0,00	0,00	0,00	0,00	0,00		
IPTU	0,00	0,00	0,00	0,00	0,00	0,00	0,00	0,00	0,00	0,00	0,00	0,00	0,00		
ISS	0,00	0,00	0,00	0,00	0,00	0,00	0,00	0,00	0,00	0,00	0,00	0,00	0,00		
ITBI	0,00	0,00	0,00	0,00	0,00	0,00	0,00	0,00	0,00	0,00	0,00	0,00	0,00		
IRRF	0,00	0,00	0,00	0,00	0,00	0,00	0,00	0,00	0,00	0,00	0,00	0,00	0,00		
Outras receitas tributárias	0,00	0,00	0,00	0,00	0,00	0,00	0,00	0,00	0,00	0,00	0,00	0,00	0,00		
Receita de contribuições	0,00	0,00	0,00	0,00	0,00	0,00	0,00	0,00	0,00	0,00	0,00	0,00	0,00		
Receita patrimonial	0,00	0,00	0,00	0,00	0,00	0,00	0,00	0,00	0,00	0,00	0,00	0,00	0,00		
Receita de serviços	0,00	0,00	0,00	0,00	0,00	0,00	0,00	0,00	0,00	0,00	0,00	0,00	0,00		
Transferências correntes	0,00	0,00	0,00	0,00	0,00	0,00	0,00	0,00	0,00	0,00	0,00	0,00	0,00		
Cota-parte do FPM	0,00	0,00	0,00	0,00	0,00	0,00	0,00	0,00	0,00	0,00	0,00	0,00	0,00		
Cota-parte do ICMS	0,00	0,00	0,00	0,00	0,00	0,00	0,00	0,00	0,00	0,00	0,00	0,00	0,00		
Cota-parte do IPVA	0,00	0,00	0,00	0,00	0,00	0,00	0,00	0,00	0,00	0,00	0,00	0,00	0,00		
Cota-parte do ITR	0,00	0,00	0,00	0,00	0,00	0,00	0,00	0,00	0,00	0,00	0,00	0,00	0,00		
Transferências da LC 87/96	0,00	0,00	0,00	0,00	0,00	0,00	0,00	0,00	0,00	0,00	0,00	0,00	0,00		
Transferências da LC 61/89	0,00	0,00	0,00	0,00	0,00	0,00	0,00	0,00	0,00	0,00	0,00	0,00	0,00		
Transferências do Fundo	0,00	0,00	0,00	0,00	0,00	0,00	0,00	0,00	0,00	0,00	0,00	0,00	0,00		
Outras transferências correntes	0,00	0,00	0,00	0,00	0,00	0,00	0,00	0,00	0,00	0,00	0,00	0,00	0,00		
Outras receitas correntes	0,00	0,00	0,00	0,00	0,00	0,00	0,00	0,00	0,00	0,00	0,00	0,00	0,00		
DEDUÇÕES (II)	0,00	0,00	0,00	0,00	0,00	0,00	0,00	0,00	0,00	0,00	0,00	0,00	0,00		
ded. de receita para formação do Fundeb	0,00	0,00	0,00	0,00	0,00	0,00	0,00	0,00	0,00	0,00	0,00	0,00	0,00		
RECEITA CORRENTE LÍQUIDA (III)=(I-II)	0,00	0,00	0,00	0,00	0,00	0,00	0,00	0,00	0,00	0,00	0,00	0,00	0,00		
ESPECIFICAÇÃO	EVOLUÇÃO DA RECEITA REALIZADA NOS ÚLTIMOS 12 MESES												TOTAL (ÚLTIMOS 12 MESES)	PREVISÃO ATUALIZADA EXERCÍCIO	
RECEITAS CORRENTES (I)	Sep/2012	Out/2012	Nov/2012	Dez/2012	Jan/2013	Fev/2013								4.967.178,65	29.741.381,00

NEA

ADMINISTRAÇÃO UM NOVO TEMPO


Ceará
Governo Municipal de Mucambo
Consolidado

RREO - ANEXO 3 (LRF, ART. 53, inciso I)

RELATÓRIO RESUMIDO DA EXECUÇÃO ORÇAMENTÁRIA
DEMONSTRATIVO DA RECEITA CORRENTE LÍQUIDA
ORÇAMENTO FISCAL E DA SEGURIDADE SOCIAL
1º bimestre de 2013 (até Fevereiro)

Pag.: 01

R\$ 1


WILEBALDO MELO AGUIAR
Prefeito Municipal


THAIS AGUIAR PARENTE
Secretaria de Finanças


NAYARA LIMA ALCANTARA
CONTROLADORA

ADMINISTRAÇÃO UM NOVO TEMPO

Ceará
 Governo Municipal de Mucambo
 Consolidação

RELATÓRIO RESUMO DA EXECUÇÃO ORÇAMENTÁRIA
 DEMONSTRATIVO DO RESULTADO NOMINAL
 ORÇAMENTOS FISCAL E DA SEGURIDADE SOCIAL
 1º Bimestre de 2013 (Janeiro a Fevereiro)

RREO - ANEXO 5 (LRF, Art 53, inciso III)

R\$ 1,00

DÍVIDA FISCAL LÍQUIDA	S A L D O S		
	EM 31/DEZ/2012 (a)	EM NOV/12 a DEZ/12 (b)	EM JAN/13 a FEV/13 (c)
DÍVIDA CONSOLIDADA (I)	2.311.638,50	0,00	2.193.481,97
DEDUÇÕES (II)	224.207,39	0,00	1.162.188,34
Disponibilidade de caixa bruta	3.006.086,69	0,00	4.407.199,40
Demais haveres financeiros	109.538,15	0,00	109.538,15
(-) Restos a pagar processados (exceto precatórios)	2.891.417,45	0,00	3.354.549,21
DÍVIDA CONSOLIDADA LÍQUIDA (III) = (I - II)	2.087.431,11	0,00	1.031.293,63
RECEITAS DE PRIVATIZAÇÕES (IV)	0,00	0,00	0,00
PASSIVOS RECONHECIDOS (V)	0,00	0,00	0,00
DÍVIDA FISCAL LÍQUIDA (VI) = (III + IV - V)	2.087.431,11	0,00	1.031.293,63
RESULTADO NOMINAL		PERÍODO DE REFERÊNCIA	
		NO BIMESTRE (c-b)	ATÉ BIMESTRE (c-a)
VALOR		1.031.293,63	-1.056.137,48
DISCRIMINAÇÃO DA META FISCAL			VALOR CORRENTE
META DO RESULTADO NOMINAL FIXADA NO ANEXO DE METAS FISCAIS DA LDO PARA O EXERCÍCIO DE REFERÊNCIA			30.791.817,00

CPF

NL

Ceará
 Governo Municipal de Mucambo
 Consolidado

RELATÓRIO RESUMIDO DA EXECUÇÃO ORÇAMENTÁRIA
 DEMONSTRATIVO DO RESULTADO NOMINAL
 ORÇAMENTOS FISCAL E DA SEGURIDADE SOCIAL
 1º bimestre de 2013 (Janeiro a Fevereiro)

REGIME PREVIDENCIÁRIO

DÍVIDA FISCAL LÍQUIDA PREVIDENCIÁRIA

	S A L D O S		
	EM 31/DEZ/2012 (a)	EM NOV/12 a DEZ/12 (b)	EM JAN/13 a FEV/13 (c)
DÍVIDA CONSOLIDADA PREVIDENCIÁRIA (VII)	0,00	0,00	0,00
Passivo atuarial	0,00	0,00	0,00
Demais dívidas	0,00	0,00	0,00
DEDUÇÕES (VIII)	0,00	0,00	0,00
Disponibilidade de caixa bruta	0,00	0,00	0,00
Investimentos	0,00	0,00	0,00
Demais haveres financeiros	0,00	0,00	0,00
(-) Restos a pagar processados	0,00	0,00	0,00
DÍVIDA CONSOLIDADA LÍQUIDA PREVIDENCIÁRIA (IX) = (VII - VIII)	0,00	0,00	0,00
PASSIVOS RECONHECIDOS (X)	0,00	0,00	0,00
DÍVIDA FISCAL LÍQUIDA PREVIDENCIÁRIA (XI) = (IX - X)	0,00	0,00	0,00

NA

FONTE: SISTEMA: Aspect Informática - UNIDADE RESPONSÁVEL: Prefeitura Municipal de Mucambo - DATA DA EMISSÃO: 19/02/2014 - HORA DA EMISSÃO: 17:14:31

Nota - O valor do item 'II', somente será preenchido se for positivo.
 - O valor do item 'VIII', somente será preenchido se for positivo.

crp

ADMINISTRAÇÃO UM NOVO TEMPO

Ceará
Governo Municipal de Mucambo
Consolidado

RELATÓRIO RESUMIDO DA EXECUÇÃO ORÇAMENTÁRIA
DEMONSTRATIVO DO RESULTADO NOMINAL
ORÇAMENTOS FISCAL E DA SEGURIDADE SOCIAL
1º bimestre de 2013 (Janeiro a fevereiro)

Pag.: 0


WILEBALDO MELO AGUIAR
Prefeito Municipal


THAÍS AGUIAR PARENTE
Secretaria de Finanças


NAYARA LIMA ALCANTARA
CONTROLADORA

ADMINISTRAÇÃO UM NOVO TEMPO

Ceará
 Governo Municipal de Mucambo
 Consolidado

RELATÓRIO RESUMIDO DA EXECUÇÃO ORÇAMENTÁRIA
 DEMONSTRATIVO DO RESULTADO PRIMÁRIO
 ORÇAMENTOS FISCAL E DA SEGURIDADE SOCIAL
 1º bimestre de 2013 (Janeiro a fevereiro)

RREO - ANEXO 6 (LRF, Art. 53, inciso III)

R\$ 1,00

RECEITAS PRIMÁRIAS	PREVISÃO ATUALIZADA	RECEITAS REALIZADAS		
		NO BIMESTRE	ATÉ O BIMESTRE	ATÉ O BIMESTRE ANO ANTERIOR
RECEITAS PRIMÁRIAS CORRENTES (I)	26.385.370,00	4.372.380,68	4.372.380,68	0,00
Receita tributária	335.527,00	19.145,18	19.145,18	0,00
IPTU	52.669,00	0,00	0,00	0,00
ISS	157.096,00	8.430,26	8.430,26	0,00
ITBI	1.850,00	5.200,00	5.200,00	0,00
IRRF	115.727,00	0,00	0,00	0,00
Outras receitas tributárias	8.185,00	5.514,92	5.514,92	0,00
Receita de contribuições	67.743,00	0,00	0,00	0,00
Outras receitas de contribuição	67.743,00	0,00	0,00	0,00
Receita patrimonial líquida	3.352,00	0,00	0,00	0,00
Receita patrimonial	174.233,00	18.730,56	18.730,56	0,00
(-) Aplicações financeiras	170.881,00	18.730,56	18.730,56	0,00
Transferências correntes	25.457.108,00	4.338.625,81	4.338.625,81	0,00
Cota-parte do FPM	9.189.018,00	1.727.957,24	1.727.957,24	0,00
Cota-parte do ICMS	3.343.917,00	653.916,66	653.916,66	0,00
Convênios	384.532,00	24.732,25	24.732,25	0,00
Outras transferências correntes	12.539.641,00	1.932.019,66	1.932.019,66	0,00
Demais receitas correntes	521.640,00	14.609,69	14.609,69	0,00
Dívida ativa	25.902,00	13.168,30	13.168,30	0,00
Diversas receitas correntes	495.738,00	1.441,39	1.441,39	0,00
RECEITAS DE CAPITAL (II)	4.235.566,00	0,00	0,00	0,00
Operações de crédito (III)	0,00	0,00	0,00	0,00
Amortização de empréstimos (IV)	21.214,00	0,00	0,00	0,00
Alienação de bens (V)	4.214.352,00	0,00	0,00	0,00
Transferências de capital	2.607.433,00	0,00	0,00	0,00
Convênios	1.606.919,00	0,00	0,00	0,00
Outras transferências de capital	4.214.352,00	0,00	0,00	0,00
RECEITAS PRIMÁRIAS DE CAPITAL (VI) = (II - III - IV - V)	0,00	0,00	0,00	0,00

N/A

0,00

ADMINISTRAÇÃO UM NOVO TEMPO

Ceará
 Governo Municipal de Mucambo
 Consolidado

RELATÓRIO RESUMIDO DA EXECUÇÃO ORÇAMENTÁRIA
 DEMONSTRATIVO DO RESULTADO PRIMÁRIO
 ORÇAMENTOS FISCAL E DA SEGURIDADE SOCIAL
 1º Bimestre de 2013 (Janeiro a Fevereiro)

RECEITA PRIMÁRIA TOTAL (VII) = (I + IV) | 30.599.722,00 | 4.372.380,68 | 4.372.380,68 | 0,00

DESPESAS PRIMÁRIAS	DOTAÇÃO ATUALIZADA	DESPESAS EXECUTADAS		
		DESPESAS LIQUIDADAS		DESP. LIQUIDADAS ATÉ O BIMESTRE DO ANO ANTERIOR
		Nº BIMESTRE	ATÉ O BIMESTRE	
DESPESAS CORRENTES (VIII)	24.571.009,00	2.716.434,15	2.716.434,15	0,00
Pessoal e encargos sociais	12.615.337,00	1.756.108,55	1.756.108,55	0,00
Juros e encargos da dívida (IX)	48.150,00	0,00	0,00	0,00
Outras despesas correntes	11.907.522,00	960.325,60	960.325,60	0,00
DESPESAS PRIMÁRIAS CORRENTES (X) = (VIII - IX)	24.522.859,00	2.716.434,15	2.716.434,15	0,00
DESPESAS DE CAPITAL (XI)	6.088.026,00	213.619,34	213.619,34	0,00
Investimentos	5.685.443,00	95.462,81	95.462,81	0,00
Inversões financeiras	25.651,00	0,00	0,00	0,00
Concessão de empréstimos (XII)	0,00	0,00	0,00	0,00
Aquisição de título de capital já integralizado (XIII)	0,00	0,00	0,00	0,00
Demais inversões financeiras	25.651,00	0,00	0,00	0,00
Amortização de dívida (XIV)	376.932,00	118.156,53	118.156,53	0,00
DESPESAS PRIMÁRIAS DE CAPITAL (XV) = (XI - XII - XIII - XIV)	5.711.094,00	95.462,81	95.462,81	0,00
Reserva de contingência (XVI)	132.782,00	0,00	0,00	0,00
Reserva do RPPS (XVII)	0,00	0,00	0,00	0,00
DESPESA PRIMÁRIA TOTAL (XVIII) = (X + XV + XVI + XVII)	30.366.735,00	2.811.896,96	2.811.896,96	0,00
RESULTADO PRIMÁRIO (XIX) = (VII - XVIII)	232.987,00	1.560.483,72	1.560.483,72	0,00
SALDOS DE EXERCÍCIOS ANTERIORES	-	-	-	-

DISCRIMINAÇÃO DA META FISCAL

VALOR CORRENTE

ODR

NA


Ceará
Governo Municipal de Mucambo
Consolidado

RELATÓRIO RESUMIDO DA EXECUÇÃO ORÇAMENTÁRIA
DEMONSTRATIVO DO RESULTADO PRIMÁRIO
ORÇAMENTOS FISCAL E DA SEGURIDADE SOCIAL
1º bimestre de 2013 (Janeiro a Fevereiro)

META DE RESULTADO PRIMÁRIO FIXADA NO ANEXO DE METAS FISCAIS DA LDO PARA O EXERCÍCIO DE REFERÊNCIA | 30.791.817,00 |

FONTE: SISTEMA: ASPEC Informática - UNIDADE RESPONSÁVEL: Prefeitura Municipal de Mucambo - DATA DA EMISSÃO: 19/02/2014 - HORA DA EMISSÃO: 17:14:40


WILEBALDO MELO AGUIAR
Prefeito Municipal



Thais Aguiar Parente
THAIS AGUIAR PARENTE
Secretaria de Finanças

Navara Lima Alcantara
NAVARA LIMA ALCANTARA
CONTROLADORA

ADMINISTRAÇÃO UM NOVO TEMPO

Ceará
Governo Municipal de Mucambo
Consolidado

RELATÓRIO RESUMIDO DA EXECUÇÃO ORÇAMENTÁRIA
DEMONSTRATIVO DOS RESTOS A PAGAR
POR PODER E ÓRGÃO
ORÇAMENTOS FISCAL E DA SEGURIDADE SOCIAL
1º bimestre de 2013 (Janeiro a Fevereiro)

Pág.: 01

RHEO - ANEXO 7 (LRF, ART 53, inciso V)

R\$ 1,0

PODER / ÓRGÃO	RESTOS A PAGAR					RESTOS A PAGAR				
	INSCRITOS		A PAGAR	PROCESSADOS		INSCRITOS		A PAGAR	NÃO PROCESSADOS	
	EM EXERCÍCIOS ANTERIORES	EM 31 DE DEZ. EXERC. ANTERIOR		CANCELADOS	PAGOS	EM EXERCÍCIOS ANTERIORES	EM 31 DE DEZ. EXERC. ANTERIOR		CANCELADOS	PAGOS
RESTOS A PAGAR (EXCETO INTRA-ORÇAMENTÁRIO (1))	1.004.556,86	2.094.007,82	0,00	1.100.841,29	1.997.723,39	108.501,44	3.112.185,06	207.147,23	0,00	3.013.539,2
EXECUTIVO	1.004.556,86	2.094.007,82	0,00	1.100.841,29	1.997.723,39	108.501,44	3.112.185,06	207.147,23	0,00	3.013.539,2
2008-SEC. DE AGRICULTURA E DESENV. ECONÔM.	97.851,05	0,00	0,00	0,00	97.851,05	0,00	0,00	0,00	0,00	0,00
2009-SEC. DE EDUCAÇÃO E DESPORTO	6.361,11	0,00	0,00	0,00	6.361,11	0,00	0,00	0,00	0,00	0,00
2009-SECRETARIA DE SAÚDE	1.930,30	0,00	0,00	0,00	1.930,30	52.024,39	0,00	0,00	0,00	52.024,3
2009-SECRETARIA DE ADMINISTRAÇÃO E FINAN.	2.004,50	0,00	0,00	0,00	2.004,50	0,00	0,00	0,00	0,00	0,0
2009-SECRETARIA DE OBRAS E URBANISMO	1.027,58	0,00	0,00	0,00	1.027,58	0,00	0,00	0,00	0,00	0,0
2010-GABINETE DO PREFEITO	1.251,00	0,00	0,00	0,00	1.251,00	990,00	0,00	0,00	0,00	990,0
2010-SEC. MUNIC. CULTURA E TURISMO	11.215,00	0,00	0,00	0,00	11.215,00	0,00	0,00	0,00	0,00	0,0
2010-SECRETARIA DE EDUCAÇÃO	373.633,58	0,00	0,00	0,00	373.633,58	0,00	0,00	0,00	0,00	0,0
2010-SECRETARIA DE EDUCAÇÃO	21.085,91	0,00	0,00	0,00	27.085,91	34.015,95	0,00	0,00	0,00	34.015,9
2010-SECRETARIA DE SAÚDE	342.446,42	0,00	0,00	0,00	342.446,42	0,00	0,00	0,00	0,00	0,0
2010-SEC. MUN. DE TRABALHO E ASSIST. SOCI	73.678,38	0,00	0,00	0,00	73.678,38	861,00	0,00	0,00	0,00	861,0
2010-SECRETARIA DE FINANÇAS	37.808,73	0,00	0,00	0,00	37.808,73	50,00	0,00	0,00	0,00	50,0
2010-SEC. MUNIC. INFRA-ESTRUTURA E URBAN	1.155,00	0,00	0,00	0,00	1.155,00	0,00	0,00	0,00	0,00	0,0
2010-SEC. MUNIC. AGRIC. MEIO AMB. REC. H	13.157,00	0,00	0,00	0,00	13.157,00	0,00	0,00	0,00	0,00	0,0
2010-SEC. MUNIC. ESP. LAZER E JUVENTUDE	209,90	0,00	0,00	0,00	209,90	0,00	0,00	0,00	0,00	0,0
2011-PREFEITURA	0,00	0,00	0,00	0,00	0,00	4.950,00	0,00	0,00	0,00	4.950,0
2011-FME - FUNDO MUNICIPAL DE EDUCAÇÃO	6.208,00	0,00	0,00	0,00	6.208,00	7.407,60	0,00	0,00	0,00	7.407,6
2011-FUNDO MUNICIPAL DE SAÚDE	5.339,40	0,00	0,00	0,00	5.339,40	5.682,80	0,00	0,00	0,00	5.682,8
2011-FUNDO MUNICIPAL DE ASSISTENCIA SOCI	700,00	0,00	0,00	0,00	700,00	1.180,00	0,00	0,00	0,00	1.180,0
2011-PREFEITURA	891,00	0,00	0,00	0,00	891,00	119,70	0,00	0,00	0,00	119,7
2011-PREFEITURA	563,00	0,00	0,00	0,00	563,00	1.220,00	0,00	0,00	0,00	1.220,0
2011-SECRETARIA DE PLANEJAMENTO	40,00	0,00	0,00	0,00	40,00	0,00	0,00	0,00	0,00	0,0
2012-GABINETE DO PREFEITO	0,00	98.918,60	0,00	5.040,00	93.878,60	0,00	0,00	0,00	0,00	0,0

ADMINISTRAÇÃO UM NOVO TEMPO

Ceará
Governo Municipal de Mucambo
Consolidado

RELATÓRIO RESUMIDO DA EXECUÇÃO ORÇAMENTÁRIA
DEMONSTRATIVO DOS RESTOS A PAGAR
POR PODER E ÓRGÃO

Pag.: 01

	ORÇAMENTOS FISCAL E DA SEGURIDADE SOCIAL 1º Bimestre de 2013 (Janeiro a Fevereiro)																	
	2012-SEC. MUNIC. CULTURA E TURISMO	2012-FUNDEB	2012-FME - FUNDO MUNICIPAL DE EDUCACAO	2012-FUNDO MUNICIPAL DE SAUDE - FMS	2012-FUNDO MUN. DE ASSISTENCIA SOCIAL - F	2012-FUND. DA CRIANÇA E ADOLESCENCIA - F	2012-SECRETARIA DE FINANÇAS	2012-SEC. MUNIC. INFRA-ESTRUTURA E URBAN	2012-SEC. MUNIC. AGRIC. METO AMB. REC. H	2012-SECRETARIA DE PLANEJAMENTO	2012-SEC. MUNIC. ESP. LAZER E JUVENTUDE	2012-SEC. COMERCIO E DESENV. SUSTENTAVEL	Legislativo	Judiciário	Ministério Público	RESTOS A PAGAR (INTRA-ORÇAMENTARIO) (II)	TOTAL (III)=(I)+(II)	
	0,00	11.199,00	412.418,97	929.786,41	395.747,84	19.787,50	3.110,00	45.869,34	124.930,79	12.205,00	5.797,00	28.933,37	5.304,00	0,00	0,00	0,00	1.004.556,86	2.094.007,82
	0,00	0,00	0,00	0,00	0,00	0,00	0,00	0,00	0,00	0,00	0,00	0,00	0,00	0,00	0,00	0,00	0,00	0,00
	0,00	0,00	12.180,66	825.434,20	152.394,65	2.044,40	0,00	79.529,01	0,00	0,00	0,00	24.218,37	0,00	0,00	0,00	0,00	1.100.841,29	1.997.723,39
	0,00	11.199,00	400.238,31	104.352,21	243.353,19	17.743,10	3.110,00	45.869,34	124.930,78	12.205,00	5.797,00	4.715,00	5.304,00	0,00	0,00	0,00	1.088.501,44	3.112.185,06
	0,00	0,00	0,00	0,00	0,00	0,00	0,00	0,00	0,00	0,00	0,00	0,00	0,00	0,00	0,00	0,00	0,00	0,00
	0,00	0,00	0,00	0,00	456.285,68	103.399,85	0,00	1.921.003,85	79.529,01	0,00	0,00	734.895,53	0,00	0,00	0,00	0,00	207.147,23	3.013.539,2

FONTE: SISTEMA: ASPEC Informática - UNIDADE RESPONSÁVEL: Prefeitura Municipal de Mucambo - DATA DA EMISSÃO: 19/02/2014 - HORA DA EMISSÃO: 17:14:45

NOTAS: - Os movimentos de 'liquidação de restos a pagar', 'anulação de liquidação de restos a pagar', 'anulação de pagamento' e 'reinscrição' não possuem colunas específicas neste modelo do STN, tendo sido alocados na coluna mais semelhante.
- Mesmo que o balanço de 2013 esteja encerrado, neste relatório não constam os restos a pagar inscritos em 2013

over


N/A

Ceará
Governo Municipal de Mucambo
Consolidado

RELATÓRIO RESUMIDO DA EXECUÇÃO ORÇAMENTÁRIA
DEMONSTRATIVO DOS RESTOS A PAGAR
POR PODER E ÓRGÃO
ORÇAMENTOS FISCAL E DA SEGURIDADE SOCIAL
1º trimestre de 2013 (Janeiro a Fevereiro)


WILEBALDO MELO AGUIAR
Prefeito Municipal


THAÍS AGUIAR PARENTE
Secretaria de Finanças


NAYARA LIMA ALCANTARA
CONTROLADORA

ADMINISTRAÇÃO UM NOVO TEMPO

Ceará
Governo Municipal de Mucambo
Consolidado

RELATÓRIO RESUMIDO DA EXECUÇÃO ORÇAMENTÁRIA
DEMONSTR. DAS RECEITAS E DESPESAS
COM MANUTENÇÃO E DESENV. DO ENSINO - MDE
ORÇAMENTOS FISCAL E DA SEGURIDADE SOCIAL
1º Bimestre de 2013 (Janeiro a Fevereiro)

REDO - ANEXO VIII (Lei 9.394/1996, Art.72)

RECEITAS DO ENSINO

RECEITA RESULTANTE DE IMPOSTOS	PREVISÃO INICIAL	PREVISÃO ATUALIZADA (a)	RECEITAS REALIZADAS		%
			NO BIMESTRE	ATÉ O BIMESTRE (b)	
1 - RECEITAS DE IMPOSTOS	346.513,00	346.513,00	26.798,56	26.798,56	7,7
1.1 - Receita resultante do imposto sobre a Propriedade Predial e Territorial Urbana - IPTU	65.355,00	65.355,00	13.168,30	13.168,30	20,1
1.1.1 - IPTU	52.669,00	52.669,00	0,00	0,00	0,0
1.1.2 - Multa, juros de mora e outros encargos do IPTU	569,00	569,00	0,00	0,00	0,0
1.1.3 - Dívida ativa do IPTU	12.028,00	12.028,00	13.168,30	13.168,30	109,4
1.1.4 - Multa, juros de mora, atualização monetária e outros encargos da dívida ativa do IPTU	89,00	89,00	0,00	0,00	0,0
1.1.5 - Deduções da receita do IPTU	0,00	0,00	0,00	0,00	0,0
1.2 - Receita resultante do imposto sobre transmissão 'inter vivos' - ITBI	3.187,00	3.187,00	5.200,00	5.200,00	163,4
1.2.1 - ITBI	1.850,00	1.850,00	5.200,00	5.200,00	281,0
1.2.2 - Multa, juros de mora e outros encargos do ITBI	1.332,00	1.332,00	0,00	0,00	0,0
1.2.3 - Dívida ativa do ITBI	0,00	0,00	0,00	0,00	0,0
1.2.4 - Multa, juros de mora, atualização monetária e outros encargos da dívida ativa do ITBI	0,00	0,00	0,00	0,00	0,0
1.2.5 - Deduções da receita do ITBI	0,00	0,00	0,00	0,00	0,0
1.3 - Receita resultante do imposto sobre serviços de qualquer natureza - ISS	162.249,00	162.249,00	8.430,26	8.430,26	5,2
1.3.1 - ISS	157.096,00	157.096,00	8.430,26	8.430,26	5,3
1.3.2 - Multa, juros de mora e outros encargos do ISS	574,00	574,00	0,00	0,00	0,0
1.3.3 - Dívida ativa do ISS	4.007,00	4.007,00	0,00	0,00	0,0
1.3.4 - Multa, juros de mora, atualização monetária e outros encargos da dívida ativa do ISS	572,00	572,00	0,00	0,00	0,0
1.3.5 - Deduções da receita do ISS	0,00	0,00	0,00	0,00	0,0
1.4 - Receita resultante do imposto de renda retido na fonte - IRRF	115.727,00	115.727,00	0,00	0,00	0,0
1.4.1 - IRRF	115.727,00	115.727,00	0,00	0,00	0,0
1.4.2 - Multa, juros de mora e outros encargos do IRRF	0,00	0,00	0,00	0,00	0,0

OK

NA

1.4.3 - Dívida ativa do IRRF	0,00	0,00	0,00	0,00	0,00	0,00
1.4.4 - Multa, juros de mora, atualização monetária e outros encargos da dívida ativa do IRRF	0,00	0,00	0,00	0,00	0,00	0,00
1.4.5 - Deduções da receita do IRRF	0,00	0,00	0,00	0,00	0,00	0,00
1.5 - Receita resultante do imposto territorial rural - ITR	0,00	0,00	0,00	0,00	0,00	0,00
1.5.1 - ITR	0,00	0,00	0,00	0,00	0,00	0,00
1.5.2 - Multa, juros de mora e outros encargos do ITR	0,00	0,00	0,00	0,00	0,00	0,00
1.5.3 - Dívida ativa do ITR	0,00	0,00	0,00	0,00	0,00	0,00
1.5.4 - Multa, juros de mora, atualização monetária e outros encargos da dívida ativa do ITR	0,00	0,00	0,00	0,00	0,00	0,00
1.5.5 - Deduções da receita do ITR	0,00	0,00	0,00	0,00	0,00	0,00
2 - RECEITA DE TRANSFERÊNCIAS CONSTITUCIONAIS E LEGAIS	15.925.649,00	15.925.649,00	3.027.121,40	3.027.121,40	0,00	0,00
2.1 - Cota parte do FPM	11.486.272,00	11.486.272,00	2.159.946,46	2.159.946,46	0,00	0,00
2.1.1 - Parcela referente à CF, art. 159, I, alínea b	11.486.272,00	11.486.272,00	2.159.946,46	2.159.946,46	0,00	0,00
2.1.2 - Parcela referente a CF, art. 159, I, alínea d	0,00	0,00	0,00	0,00	0,00	0,00
2.2 - Cota parte do ICMS	4.179.892,00	4.179.892,00	784.700,00	784.700,00	0,00	0,00
2.2.1 - ICMS - desoneração - L.C. 87/1996	21.333,00	21.333,00	0,00	0,00	0,00	0,00
2.2.2 - ICMS - desoneração - L.C. 87/1996	12.523,00	12.523,00	3.008,17	3.008,17	0,00	0,00
2.3 - Cota parte IPT - Exportação	341,00	341,00	43,58	43,58	0,00	0,00
2.4 - Cota parte ITR	225.260,00	225.260,00	79.423,19	79.423,19	0,00	0,00
2.5 - Cota parte IPVA	0,00	0,00	0,00	0,00	0,00	0,00
2.6 - Cota parte IOf-ouro	0,00	0,00	0,00	0,00	0,00	0,00
2.7 - Cota parte IOf-ouro	0,00	0,00	0,00	0,00	0,00	0,00
3 - TOTAL DA RECEITA DE IMPOSTOS (1 + 2)	16.272.159,00	16.272.159,00	3.053.919,96	3.053.919,96	0,00	18,7

RECEITAS ADICIONAIS PARA FINANCIAMENTO DO ENSINO	PREVISÃO INICIAL	PREVISÃO ATUALIZADA (a)	RECEITAS REALIZADAS		%
			NO BIMESTRE	ATE O BIMESTRE (b)	

4 - RECEITAS DE APLICAÇÃO FINANCEIRA DE OUTROS RECURSOS DE IMPOSTOS VINCULADOS AO ENSINO	0,00	0,00	0,00	0,00	0,00
5 - RECEITAS DE TRANSFERÊNCIAS DO FNDE	621.766,00	621.766,00	65.522,31	65.522,31	10,5
5.1 - Transferências do salário-educação	305.600,00	305.600,00	65.198,35	65.198,35	21,3
5.2 - Outras transferências do FNDE	316.166,00	316.166,00	0,00	0,00	0,0
5.3 - Aplicação financeira dos recursos do FNDE	0,00	0,00	323,96	323,96	0,0

Ceará
Governo Municipal de Mucambo
Consolidado

RELATÓRIO RESUMIDO DA EXECUÇÃO ORÇAMENTÁRIA
DEMONSTRAR DAS RECEITAS E DESPESAS
COM MANUTENÇÃO E DESENV. DO ENSINO - MDE
ORÇAMENTOS FISCAL E DA SEGURIDADE SOCIAL
1º Bimestre de 2013 (Janeiro a Fevereiro)

6 - RECEITAS DE TRANSFERÊNCIAS DE CONVÊNIOS									
6.1 - Transferências de convênios	834.105,00	834.105,00	5.381,55	5.381,55	0,6				
6.2 - Aplicação financeira dos recursos de convênios	834.105,00	834.105,00	0,00	0,00	0,0				
7 - RECEITA DE OPERAÇÕES DE CRÉDITO	0,00	0,00	5.381,55	5.381,55	0,6				
8 - OUTRAS RECEITAS PARA FINANCIAMENTO DO ENSINO	0,00	0,00	0,00	0,00	0,0				
9 - TOTAL DAS RECEITAS ADICIONAIS PARA FINANCIAMENTO DO ENSINO (4+5+6+7+8)	1.455.871,00	1.455.871,00	70.903,86	70.903,86	4,8				

FUNDEB

RECEITAS DO FUNDEB	PREVISÃO INICIAL	PREVISÃO ATUALIZADA (a)	RECEITAS REALIZADAS		%
			NO BIMESTRE	ATÉ O BIMESTRE (b)	

10 - RECEITAS DESTINADAS AO FUNDEB					
10.1 - Cota-parte FPM destinado ao Fundeb (20% de 2.1.11)	3.185.130,00	3.185.130,00	576.067,41	576.067,41	18,0
10.2 - Cota-parte ICMS destinado ao Fundeb (20% de 2.2)	2.297.254,00	2.297.254,00	431.989,22	431.989,22	18,8
10.3 - Cota-parte ICMS-desonerado destinado ao Fundeb (20% de 2.3)	835.980,00	835.980,00	130.783,34	130.783,34	15,6
10.4 - Cota-parte ITR destinado ao Fundeb (20% de 2.4)	4.271,00	4.271,00	0,00	0,00	0,0
10.5 - Cota-parte ITR destinado ao Fundeb (20% de (1.5 + 2.5))	2.505,00	2.505,00	0,00	0,00	0,0
10.5 - Cota-parte IPVA destinado ao Fundeb (20% de 2.6)	68,00	68,00	7,71	7,71	11,3
10.5 - Cota-parte IPVA destinado ao Fundeb (20% de 2.6)	45.052,00	45.052,00	13.287,14	13.287,14	29,4
11 - RECEITAS RECEBIDAS DO FUNDEB	8.091.456,00	8.091.456,00	1.320.649,82	1.320.649,82	16,3
11.1 - Transferência de recursos do Fundeb	6.116.117,00	6.116.117,00	1.118.341,06	1.118.341,06	18,2
11.2 - Complementação da União ao Fundeb	1.975.339,00	1.975.339,00	199.653,64	199.653,64	10,1
11.3 - Receita de aplicação financeira dos recursos do Fundeb	0,00	0,00	2.655,12	2.655,12	0,0
12 - RESULTADO LÍQUIDO DAS TRANSFERÊNCIAS DO FUNDEB (11.1 - 10)	2.930.987,00	2.930.987,00	542.273,65	542.273,65	18,5

[SE RESULTADO LÍQUIDO DA TRANSFERÊNCIA (11)>0] = ACRÉSCIMO RESULTANTE DAS TRANSFERÊNCIAS DO FUNDEB
[SE RESULTADO LÍQUIDO DA TRANSFERÊNCIA (11)<0] = DECRÉSCIMO RESULTANTE DAS TRANSFERÊNCIAS DO FUNDEB

DESPESAS DO FUNDEB

DESPESAS LIQUIDADAS	DOTAÇÃO INICIAL	DOTAÇÃO ATUALIZADA	DESPESAS LIQUIDADAS		%
			NO BIMESTRE	ATÉ O BIMESTRE	



over
NFA

	(d)	(e)	(f) = (e/d) x 11		
13 - PAGAMENTO DOS PROFISSIONAIS DO MAGISTÉRIO					
13.1 - Com educação infantil	632.872,96	592.136,65	68.994,11		
13.2 - Com educação fundamental	0,00	0,00	0,00		
14 - OUTRAS DESPESAS	632.872,96	592.136,65	68.994,11		
14.1 - Com educação infantil	6.661.388,04	6.316.124,35	754.008,86		
14.2 - Com educação fundamental	54.558,00	134.558,00	33.750,00		
15 - Total de despesas do Fundeb	6.606.830,04	6.181.566,35	720.258,86		
16 - Retos a pagar inscritos no exercício sem disponibilidade financeira de recursos do Fundeb	7.294.261,00	6.908.261,00	823.002,97		
17 - Despesas custeadas com o 'superavit' financeiro do exercício anterior, do Fundeb			823.002,97		
18 - Total de deduções consideradas para fins do Limite do Fundeb (16+17)			173.044,74		
19 - Mínimo de 60% do Fundeb na remuneração do magistério com educação infantil e ensino fundamental ((13-18)/11 x 100)%			0,00		
CONTROLE DA UTILIZAÇÃO DE RECURSOS NO EXERCÍCIO SUBSEQUENTE					
20 - Recursos recebidos do Fundeb em exercício anterior que não foram utilizados			190.612,37		
21 - Despesas custeadas com o saldo do item 20 até o bimestre atual			190.612,37		
MANUTENÇÃO E DESENVOLVIMENTO DO ENSINO - DESPESAS CUSTEADAS COM A RECEITA RESULTANTE DE IMPOSTOS E RECURSOS DO FUNDEB					
VALOR					
RECEITAS REALIZADAS					
RECITAS COM AÇÕES TÍPICAS DE MDE	PREVISÃO INICIAL	PREVISÃO ATUALIZADA (a)	NO BIMESTRE	ATÉ O BIMESTRE (b)	% (c) = (b/a) x 11
22 - Impostos e transferências destinadas à MDE (25% de 3)	4.068.039,75	4.068.039,75	763.479,99	763.479,99	18,7

ORF

NA

Ceará
Governo Municipal de Mucambo
Consolidado

RELATÓRIO RESUMIDO DA EXECUÇÃO ORÇAMENTÁRIA
DEMONSTR. DAS RECEITAS E DESPESAS
COM MANUTENÇÃO E DESENV. DO ENSINO - MDE
ORÇAMENTOS FISCAL E DA SEGURIDADE SOCIAL
1º Bimestre de 2013 (Janeiro a Fevereiro)

DESPESAS COM AÇÕES TÍPICAS DE MDE	DOTAÇÃO INICIAL	DOTAÇÃO ATUALIZADA (d)	DESPESAS LIQUIDADAS		%
			NO BIMESTRE	ATÉ O BIMESTRE (e)	
				(f) = (e/d) x 100	
23-Educação infantil	2.037.212,00	2.117.212,00	39.703,80	39.703,80	1,8
23.1 - Despesas custeadas com recursos do Fundeb	54.558,00	134.558,00	33.750,00	33.750,00	25,0
23.2 - Despesas custeadas com outros recursos de impostos	1.982.654,00	1.982.654,00	5.953,80	5.953,80	0,3
24-Ensino fundamental	9.915.996,00	9.643.387,00	1.137.779,75	1.137.779,75	11,8
24.1 - Despesas custeadas com recursos do Fundeb	7.239.703,00	6.773.703,00	789.252,97	789.252,97	11,6
24.2 - Despesas custeadas com outros recursos de impostos	2.676.293,00	2.869.684,00	348.526,78	348.526,78	12,7
25-Ensino médio	126.009,00	126.009,00	0,00	0,00	0,0
26-Ensino superior	49.140,00	49.140,00	0,00	0,00	0,0
27-Ensino profissional não integrado ao ensino regular	0,00	0,00	0,00	0,00	0,0
28-Outras	0,00	0,00	0,00	0,00	0,0
29 - Total de despesas com ações típicas de MDE	12.128.357,00	11.935.748,00	1.177.483,55	1.177.483,55	9,8
DEDUÇÕES CONSIDERADAS PARA FINS DO LIMITE CONSTITUCIONAL DO MDE					
			VALOR		
30-Resultado líquido das transferências do Fundeb				542.273,65	
31-Despesas custeadas com a complementação do Fundeb no exercício				199.653,64	
32- Receita de aplicação financeira dos recursos do Fundeb até o bimestre				2.655,12	
33-Despesas custeadas com superavit financeiro do exercício anterior do Fundeb				190.612,37	
34-Despesas custeadas com o "superavit" financeiro do exercício anterior, de outros recursos de impostos				1.326.839,92	
35- Restos a pagar inscritos no exercício sem disponibilidade financeira				573.413,15	
36- Cancelamento no exercício de restos a pagar inscritos com dispon. de recursos de impostos vinculados ao ensino				0,00	
37-Total das deduções para fins do limite constitucional				2.835.447,85	
38-Total das despesas para fins de limite ((23 + 24) - 37)				-1.657.964,30	



car

NSA

Ceará
 Governo Municipal de Mucambo
 Consolidado

RELATÓRIO RESUMIDO DA EXECUÇÃO ORÇAMENTÁRIA
 DEMONSTR. DAS RECEITAS E DESPESAS
 COM MANUTENÇÃO E DESENV. DO ENSINO - MDE
 ORÇAMENTOS FISCAL E DA SEGURIDADE SOCIAL
 1º bimestre de 2013 (Janeiro a Fevereiro)

39-Mínimo de 25% das receitas resultantes de impostos em MDE (38/3 x 100)%

	OUTRAS INFORMAÇÕES PARA CONTROLE	DOTAÇÃO INICIAL	DOTAÇÃO ATUALIZADA (d)	DESPESAS LÍQUIDAS		(f) = (e/d) x 100%
				NO BIMESTRE	ATÉ O BIMESTRE (e)	
40 - Despesas custeadas com a aplicação financeira de outros recursos de impostos vinculados ao ensino		0,00	0,00	0,00	0,00	0,0
41 - Despesas custeadas com a contribuição social do salário-educacão		0,00	0,00	0,00	0,00	0,0
42 - Despesas custeadas com operações de crédito		0,00	0,00	0,00	0,00	0,0
43 - Despesas custeadas com outras receitas para financiamento do ensino		0,00	0,00	0,00	0,00	0,0
44 - Total de outras despesas custeadas com receitas adicionais para financiamento do ensino (40+41+42+43)		0,00	0,00	0,00	0,00	0,0
45 - Total geral de despesas com MDE (29+44)		12.128.357,00	11.935.748,00	1.177.483,55	1.177.483,55	9,8
RESTOS A PAGAR INSCRITOS COM DISPONIBILIDADE FINANCEIRA DE RECURSOS DE IMPOSTOS VINCULADOS AO ENSINO						
46 - Restos a pagar de despesas com MDE				0,00	0,00	

N/A

	FLUXO FINANCEIRO DOS RECURSOS	
	FUNDEB (h)	FUNDEF
38-SALDO FINANCEIRO DO FUNDEB EM 31 DE DEZEMBRO DO EXERCÍCIO ANTERIOR	190.612,37	0,00
38.1-(+)- INGRESSO DE RECURSOS DO FUNDEB ATÉ O BIMESTRE	1.317.994,70	0,00
38.2-(-)- PAGAMENTOS EFETUADOS ATÉ O BIMESTRE	510.890,96	0,00
38.3-(+)- RECEITA DE APLICAÇÃO FINANCEIRA DOS RECURSOS DO FUNDEB ATÉ O BIMESTRE	2.655,12	0,00
39-(-) SALDO FINANCEIRO DO FUNDEB NO EXERCÍCIO ATUAL	1.000.311,23	0,00

FONTE: SISTEMA: Aspect Informática - UNIDADE RESPONSÁVEL: Prefeitura Municipal de Mucambo - DATA DA EMISSÃO:19/02/2014 - HORA DA EMISSÃO:17:14:57

Notas: - 0 item 35 exibirá, nos bimestres anteriores a dezembro, o 'valor liquidado e a pagar' sem disponibilidade financeira, para que já se tenha uma 'prévia' do valor q



des

Ceará
Governo Municipal de Mucambo
Consolidado

RELATÓRIO RESUMIDO DA EXECUÇÃO ORÇAMENTÁRIA
DEMONSTR. DAS RECEITAS E DESPESAS
COM MANUTENÇÃO E DESENV. DO ENSINO - MDE
ORÇAMENTOS FISCAL E DA SEGURIDADE SOCIAL
1º bimestre de 2013 (Janeiro a Fevereiro)

que será deduzido em dezembro. Isto permite que se tenha conhecimento antecipado de deduções que só seriam exibidas em dezembro.


WILEBALDO MELO AGUIAR
Prefeito Municipal


THAÍS AGUIAR PARENTE
Secretária de Finanças


NAYARA LIMA ALCANTARA
CONTROLADORA

RELATÓRIO RESUMIDO DA EXECUÇÃO ORÇAMENTÁRIA
 DEMONSTRATIVO DAS RECEITAS DE IMPOSTOS E
 DAS DESPESAS PRÓPRIAS COM SAÚDE
 ORÇAMENTOS FISCAL E DA SEGURIDADE SOCIAL
 1º Bimestre de 2013 (Janeiro a Fevereiro)

Ceará
 Governo Municipal de Mucambo
 Consolidado

RREO - ANEXO XII(LC 141/2012, art.35)

R\$ 1

RECEITAS	PREVISÃO INICIAL	PREVISÃO ATUALIZADA (a)	RECEITAS REALIZADAS	
			ATÉ O BIMESTRE (b)	% (c) = (b/a) x1
RECEITAS DE IMPOSTOS LÍQUIDA (I)	346.513,00	346.513,00	26.798,56	7,7
Imposto Predial e Territorial Urbano - IPTU	52.669,00	52.669,00	0,00	0,0
Imposto sobre Transmissão de Bens Intervivos - ITBI	1.850,00	1.850,00	5.200,00	281,0
Imposto sobre Serviços de Qualquer Natureza - ISS	157.096,00	157.096,00	8.430,25	5,3
Imposto de Renda Retido na Fonte - IRRF	115.727,00	115.727,00	0,00	0,0
Imposto Territorial Rural - ITR	0,00	0,00	0,00	0,0
Multas, juros de mora e outros encargos de impostos	2.473,00	2.473,00	0,00	0,0
Divida ativa de impostos	16.035,00	16.035,00	13.168,30	82,1
Multas, Juros de mora, atualização monetária e outros encargos da dívida ativa de impostos	661,00	661,00	0,00	0,0
RECEITAS DE TRANSFERÊNCIAS CONSTITUCIONAIS E LEGAIS (II)	15.925.646,00	15.925.646,00	3.027.121,40	19,0
Cota Parte FPM	11.486.272,00	11.486.272,00	2.159.946,46	18,8
Cota Parte ITR	341,00	341,00	43,58	12,7
Cota Parte IPVA	225.260,00	225.260,00	79.423,19	35,2
Cota Parte ICMS	4.179.897,00	4.179.897,00	784.700,00	18,7
Cota Parte IPI - Exportação	12.523,00	12.523,00	3.008,17	24,0
Compensações Financeiras Provenientes de Impostos e Transferências constitucionais	21.353,00	21.353,00	0,00	0,0
Desoneração ICMS	21.353,00	21.353,00	0,00	0,0
Outras	0,00	0,00	0,00	0,0
TOTAL DE RECEITAS PARA PURAÇÃO DA APLICAÇÃO EM AÇÕES E SERVIÇOS PÚBLICOS DE SAÚDE(III) = I+II	16.272.159,00	16.272.159,00	3.053.919,96	18,7

RECEITAS ADICIONAIS PARA FINANCIAMENTO DA SAÚDE

TRANSFERÊNCIAS DE RECURSOS DO SISTEMA ÚNICO DE SAÚDE - SUS (II)	PREVISÃO INICIAL	PREVISÃO ATUALIZADA (a)	ATÉ O BIMESTRE (b)	% (c) = (b/a) x1
Da unidade para o município	4.262.120,00	4.262.120,00	389.143,48	9,1
	3.440.671,00	3.440.671,00	389.143,48	11,3

NA



carap

Ceará
Governo Municipal de Mucambo
Consolidado

RELATÓRIO RESUMIDO DA EXECUÇÃO ORÇAMENTÁRIA
DEMONSTRATIVO DAS RECEITAS DE IMPOSTOS E
DAS DESPESAS PRÓPRIAS COM SAÚDE
ORÇAMENTOS FISCAL E DA SEGURIDADE SOCIAL
1º Bimestre de 2013 (Janeiro a Fevereiro)

DO estado para o município	368.788,00	368.788,00	0,00	0,00
Proventos de outros municípios	0,00	0,00	0,00	0,00
Outras receitas do SUS	452.661,00	452.661,00	0,00	0,00
RECEITAS DE OPERAÇÕES DE CRÉDITO VINCULADAS À SAÚDE	0,00	0,00	0,00	0,00
OUTRAS RECEITAS ORÇAMENTÁRIAS	26.183.184,00	26.183.184,00	3.975.169,20	15,1
TOTAL DE RECEITAS ADICIONAIS PARA FINANCIAMENTO DA SAÚDE	30.791.817,00	30.791.817,00	4.391.111,24	14,2

DESPESAS COM SAÚDE
(por grupo de natureza de despesa)

DESPESAS COM SAÚDE (por grupo de natureza de despesa)	DOTAÇÃO INICIAL	DOTAÇÃO ATUALIZADA (C)	DESPESAS LIQUIDADAS	
			ATÉ O BIMESTRE (d)	% (e) = (d/c)x100
DESPESAS CORRENTES	6.898.041,00	6.694.885,00	624.230,24	9,3
Pessoal e encargos sociais	2.713.430,00	2.298.930,00	374.019,47	16,2
Juros e encargos da dívida	0,00	0,00	0,00	0,0
Outras despesas correntes	4.184.611,00	4.395.955,00	250.210,77	5,6
DESPESAS DE CAPITAL	798.523,00	878.023,00	20.073,17	2,2
Investimentos	757.288,00	871.788,00	20.073,17	2,3
Inversões financeiras	3.435,00	3.435,00	0,00	0,0
Amortização de dívidas	42.800,00	2.800,00	0,00	0,0
TOTAL DE DESPESAS COM SAÚDE (IV)	7.696.564,00	7.572.908,00	644.303,41	8,5

DESPESAS PRÓPRIAS COM AÇÕES
E SERVIÇOS PÚBLICOS DE SAÚDE

DESPESAS PRÓPRIAS COM AÇÕES E SERVIÇOS PÚBLICOS DE SAÚDE	DOTAÇÃO INICIAL	DOTAÇÃO ATUALIZADA	DESPESAS LIQUIDADAS	
			ATÉ O BIMESTRE (e)	% (e/v(e))x100
DESPESAS COM SAÚDE (V) = (IV)	7.696.564,00	7.572.908,00	644.303,41	100,0
{-} DESPESAS COM INATIVOS E PENSIONISTAS	0,00	0,00	0,00	0,0
{-} DESPESAS CUSTEADAS COM OUTROS RECURSOS DESTINADOS À SAÚDE	389.143,48	389.143,48	389.143,48	60,4
Recursos de transferências do sistema único de saúde - SUS	389.143,48	389.143,48	389.143,48	60,4
Recursos de operações de crédito	0,00	0,00	0,00	0,0

INEX

carp

Ceará
 Governo Municipal de Mucambo
 Consolidado

RELATÓRIO RESUMIDO DA EXECUÇÃO ORÇAMENTÁRIA
 DEMONSTRATIVO DAS RECEITAS DE IMPOSTOS E
 DAS DESPESAS PRÓPRIAS COM SAÚDE
 ORÇAMENTOS FISCAL E DA SEGURIDADE SOCIAL
 1º Bimestre de 2013 (Janeiro a Fevereiro)

Outros recursos	0,00	0,00	0,00	0,00
(-) RESTOS A PAGAR INSCRITOS NO EXERCÍCIO SEM DISPONIBILIDADE FINANCEIRA DE RECURSOS PRÓPRIOS VINCULADOS	0,00	0,00	0,00	0,00

TOTAL DE DESPESAS PRÓPRIAS COM AÇÕES E SERVIÇOS PÚBLICOS DE SAÚDE (VI)	7.307.420,52	7.183.764,52	255.159,93	39,6
--	--------------	--------------	------------	------

CONTROLE DE RESTOS A PAGAR VINCULADOS À SAÚDE
 INSCRITOS EM EXERCÍCIOS ANTERIORES

RESTOS A PAGAR DE DESPESAS PRÓPRIAS COM AÇÕES E SERVIÇOS PÚBLICOS DE SAÚDE (VII)	1.156.056,98	0,00	0,00	8,3
--	--------------	------	------	-----

PARTICIPAÇÃO DAS DESPESAS COM AÇÕES E SERVIÇOS PÚBLICOS DE SAÚDE NA RECEITA DE IMPOSTOS LÍQUIDA E TRANSFERÊNCIAS CONSTITUCIONAIS E LEGAIS - LIMITE CONSTITUCIONAL (%) ((VI-VII)/(F))/III)*100

DESPESAS COM SAÚDE
 (por subfunção)

	DOTAÇÃO INICIAL	DOTAÇÃO ATUALIZADA	DESPESAS LIQUIDADAS	
			ATÉ O BIMESTRE (g)	% (g/total g) XI
Atenção básica	2.714.383,00	2.776.383,00	21.572,26	3,3
Assistência hospitalar e ambulatorial	2.159.449,00	2.033.793,00	154.793,26	24,0
Supporte profilático e terapêutico	171.204,00	171.204,00	0,00	0,0
Vigilância sanitária	125.899,00	125.899,00	0,00	0,0
Vigilância epidemiológica	129.015,00	174.015,00	0,00	0,0
Alimentação e nutrição	0,00	0,00	0,00	0,0
Outras subfunções	2.396.623,00	2.291.623,00	467.938,89	72,6

TOTAL DE DESPESAS	7.696.564,00	7.572.908,00	644.303,41	100,0
-------------------	--------------	--------------	------------	-------

FONTE: SISTEMA: Aspec Informática - UNIDADE RESPONSÁVEL: Prefeitura Municipal de Mucambo - DATA DA EMISSÃO: 19/02/2014 - HORA DA EMISSÃO: 17:15:10


apf

N/A

Ceará
Governo Municipal de Mucambo
Consolidado

RELATÓRIO RESUMIDO DA EXECUÇÃO ORÇAMENTÁRIA
DEMONSTRATIVO DAS RECEITAS DE IMPOSTOS E
DAS DESPESAS PROPRIAS COM SAÚDE
ORÇAMENTOS FISCAL E DA SEGURIDADE SOCIAL
1º bimestre de 2013 (Janeiro a fevereiro)


WILBERALDO MELO AGUIAR
Prefeito Municipal




THAÍS AGUIAR PARENTE
Secretaria de Finanças


NAYARA LIMA ALCÂNTARA
CONTROLADORA

Ceará
 Governo Municipal de Mucambo
 Consolidado

RELATÓRIO RESUMIDO DA EXECUÇÃO ORÇAMENTÁRIA
 DEMONSTRATIVO DAS PARCERIAS PÚBLICO-PRIVADAS
 ORÇAMENTOS FISCAL E DA SEGURIDADE SOCIAL
 1º bimestre de 2013 (Janeiro a Fevereiro)

RREO - ANEXO 13 (Lei no. 11.079 de 30.12.2004, arts 22,25 e 28)

R\$ 1,00

ESPECIFICAÇÃO	SALDO TOTAL EM 31 DE DEZEMBRO DO EXERCÍCIO ANTERIOR (a)	REGISTROS EFETUADOS EM EXERCÍCIO ATUAL		SALDO TOTAL (c)=(a+b)
		No bimestre	Até o bimestre (b)	
TOTAL DE ATIVOS				
Direitos futuros				
Ativos contabilizados na SPE				
Contrapartida para provisões de PPP				
TOTAL DE PASSIVOS(I)				
Obrigações não relacionadas a serviços				
Contrapartida para ativos da SPE				
Provisões de PPP				
GARANTIAS DE PPP (II)				
SALDO LÍQUIDO DE PASSIVOS DE PPP (III) = (I-II)				
PASSIVOS CONTINGENTES				
Contraprestações futuras				
Riscos não provisionados				
Outros passivos contingentes				
ATIVOS CONTINGENTES				
Serviços futuros				
Outros ativos contingentes				


NA

Ceará
 Governo Municipal de Mucambo
 Consolidado

RELATÓRIO RESUMIDO DA EXECUÇÃO ORÇAMENTÁRIA
 DEMONSTRATIVO DAS PARCERIAS PÚBLICO-PRIVADAS
 ORÇAMENTOS FISCAL E DA SEGURIDADE SOCIAL
 1º bimestre de 2013 (Janeiro a fevereiro)

DESPESAS DE PPP	EXERCÍCIO ANTERIOR	EXERCÍCIO CORRENTE (EC)	<EC + 1>	<EC + 2>	<EC + 3>	<EC + 4>	<EC + 5>	<EC + 6>	<EC + 7>	<EC + 8>	<EC + 9>
Do ente federado											
Das estatais não-dependentes											
TOTAL DAS DESPESAS											
RECEITA CORRENTE LÍQUIDA(RCL)											
TOTAL DAS DESPESAS / RCL (%)											
NOTA:											

FONTE: SISTEMA: Aspec Informática - UNIDADE RESPONSÁVEL: Prefeitura Municipal de Mucambo - DATA DA EMISSÃO:19/02/2014 - HORA DA EMISSÃO:17:15:17


 WILEBALDO MELO AGUIAR
 Prefeito Municipal




 THAÍS AGUIAR PARENTE
 Secretária de Finanças


 NAYARA LIMA ALCANTARA
 CONTROLADORA

Ceará
Governo Municipal de Mucambo
Consolidado

RELATÓRIO RESUMIDO DA EXECUÇÃO ORÇAMENTÁRIA
DEMONSTRATIVO SIMPLIFICADO DO REL. RESUMIDO DA EXECUÇÃO ORÇAMENTÁRIA
ORÇAMENTOS FISCAL E DA SEGURIDADE SOCIAL
1º bimestre de 2013 (Janeiro a Fevereiro)

LEF, Art. 48, Anexo XIV

R\$ 1,00

BALANÇO ORÇAMENTÁRIO		NO Bimestre	Até o bimestre
RECEITAS			
Previsão Inicial da Receita	-	30.791.817,00	
Previsão Atualizada da Receita	-	30.791.817,00	
Receitas Realizadas	4.391.111,24	4.391.111,24	
Deficit Orçamentário	-	0,00	
Saldos de Exercícios Anteriores (Utilizados para créditos adicionais)	-	0,00	
DESPESAS			
Dotação inicial	-	30.791.817,00	
Créditos Adicionais	-	0,00	
Dotação Atualizada	-	30.791.817,00	
Despesas Empenhadas	8.964.501,65	8.964.501,65	
Despesas Liquidadas	2.930.053,49	2.930.053,49	
Superavit Orçamentário	-	1.461.057,75	
DESPESAS POR FUNÇÃO/SUBFUNÇÃO			
		NO Bimestre	Até o Bimestre
Despesas Empenhadas		8.964.501,65	8.964.501,65
Despesas Liquidadas		2.930.053,49	2.930.053,49
RECEITA CORRENTE LÍQUIDA - RCL			
Receita Corrente Líquida		Até o bimestre	4.391.111,24
RECEITAS E DESPESAS DOS REGIMES DE PREVIDÊNCIA			
		NO Bimestre	Até o Bimestre
Regime Próprio de Previdência Social dos Servidores Públicos			
Receitas Previdenciárias Realizadas	(IV)	0,00	0,00
Despesas Previdenciárias Liquidadas	(V)	0,00	0,00
Resultado Previdenciário	(VI)=(IV - V)	0,00	0,00

NR



ADMINISTRAÇÃO UM NOVO TEMPO

Ceará
Governo Municipal de Mucambo
Consolidado

RELATORIO RESUMIDO DA EXECUÇÃO ORÇAMENTARIA
DEMONSTRATIVO SIMPLIFICADO DO REL. RESUMIDO DA EXECUÇÃO ORÇAMENTARIA
ORÇAMENTOS FISCAL E DA SEGURIDADE SOCIAL
1º bimestre de 2013 (Janeiro a Fevereiro)

Resultado Nominal Resultado Primario	RESULTADOS NOMINAL E PRIMARIO		Meta fixada no AMF da LDO (a)	Resultado apurado até o bimestre (b)	% em relação à meta (b/a)
	30.791.817,00	-1.056.137,48			-3,43%
	30.791.817,00	1.560.483,72			5,07%

RESTOS A PAGAR POR PODER E MINISTERIO PUBLICO	Inscrição	Cancelamento Até o bimestre	Pagamento Até o bimestre	Saldo a pagar
RESTOS A PAGAR PROCESSADOS				
Poder Executivo	3.096.564,68	0,00	1.100.841,29	1.997.723,39
Poder Legislativo	0,00	0,00	0,00	0,00
Poder Judiciário	0,00	0,00	0,00	0,00
Ministerio Publico	0,00	0,00	0,00	0,00
RESTOS A PAGAR NÃO PROCESSADOS				
Poder Executivo	3.220.686,50	207.147,23	0,00	3.013.539,27
Poder Legislativo	0,00	0,00	0,00	0,00
Poder Judiciário	0,00	0,00	0,00	0,00
Ministerio Publico	0,00	0,00	0,00	0,00
TOTAL	6.319.251,18	207.147,23	1.100.841,29	5.011.262,66

NLX

DESPESAS COM AÇÕES TÍPICAS DE MANUTENÇÃO E DESENVOLVIMENTO DO ENSINO

Valor Apurado Até o bimestre	Limites Constitucionais Anuais	
	% Mínimo a Aplicar no Exercício	% Aplicado Até o bimestre
-1.657.964,30	23%	-54,29
-104.050,63	60%	0,00

Mínimo Anual de 25% das receitas de imposto na manutenção e desenvolvimento do Ensino
Mínimo Anual de 60% do FUNDEB na remuneração do Magisterio com Educ. Infantil e Ensino Fundamental

over

Ceará
Governo Municipal de Murambo
Consolidado

RELATÓRIO RESUMIDO DA EXECUÇÃO ORÇAMENTÁRIA
DEMONSTRATIVO SIMPLIFICADO DO REL. RESUMIDO DA EXECUÇÃO ORÇAMENTÁRIA
ORÇAMENTOS FISCAL E DA SEGURIDADE SOCIAL
1º bimestre de 2013 (Janeiro a Fevereiro)

RECEITAS DE OPERAÇÕES DE CRÉDITO E DESPESAS DE CAPITAL

	Valor Apurado Até o Bimestre	Saldo a Realizar
Receitas de operações de Crédito	0,00	0,00
Despesa de Capital Líquida	823.892,14	5.264.133,86

PROJEÇÃO ATUARIAL DOS REGIMES DE PREVIDÊNCIA

	EXERCÍCIO	EXERCÍCIO	EXERCÍCIO	EXERCÍCIO
Regime Geral de Previdência Social		100,00		350,00
Receitas Previdenciárias (I)				
Despesas Previdenciárias (II)				
Resultado Previdenciário (I - II)				
Regime Próprio de Previdência Social dos Servidores Públicos				
Receitas Previdenciárias (IV)				
Despesas Previdenciárias (V)				
Resultado Previdenciário (IV - V)				

RECEITAS DA ALIENAÇÃO DE ATIVOS E APLICAÇÃO DOS RECURSOS	Valor Apurado Até o Bimestre	Saldo a Realizar
Receita de Capital Resultante da Alienação de Ativos	0,00	21.214,00
Aplicação dos Recursos da Alienação de Ativos		

NA

DESPESAS COM AÇÕES E SERVIÇOS PÚBLICOS DE SAÚDE

Despesas Próprias com Ações e Serviços Públicos de Saúde	Valor Apurado Até o Bimestre	Limites Constitucionais Anuais	
		% Mínimo a Aplicar no Exercício	% Aplicado Até o Bimestre
	255.159,93	15,00 %	8,36 %

OPAR

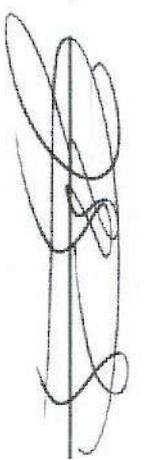
Ceará
Governo Municipal de Mucambo
Consolidado

RELATÓRIO RESUMIDO DA EXECUÇÃO ORÇAMENTÁRIA
DEMONSTRATIVO SIMPLIFICADO DO REL. RESUMIDO DA EXECUÇÃO ORÇAMENTÁRIA
ORÇAMENTOS FISCAL E DA SEGURIDADE SOCIAL
1º bimestre de 2013 (Janeiro a Fevereiro)

DESPESAS DE CARÁTER CONTINUADO DERIVADAS DE PPP	Valor Apurado no Exercício Corrente
Despesas de Caráter Continuada Derivadas de PPP	
Total das Despesas / RCL (%)	%

FONTE: SISTEMA: Aspec Informática - UNIDADE RESPONSÁVEL: Prefeitura Municipal de Mucambo - DATA DA EMISSÃO:19/02/2014 - HORA DA EMISSÃO:17:15:52


WILEBALDO MELO AGUIAR
Prefeito Municipal




THAIS AGUIAR PARENTE
Secretária de Finanças


NAYARA LIMA ALCANTARA
CONTROLADORA